



# AI For Everyone

## すべての人のためのAIリテラシー講座

### 団体申込向け受講者ガイダンス資料

Authored by Coursera  
Version 2.4 - Sep 2020  
Coursera © Copyright 2020.  
All rights reserved.

※この資料はCourseraが提供する“Learner Guide”を機械翻訳したものです。



# Welcome to Coursera!

組織のCoursera学習プログラムへの参加、おめでとうございます。このガイドは、Courseraプラットフォームをナビゲートし、学習を開始するのに役立つように書かれています。

## Courseraとは？

Courseraは、世界有数のオンライン学習プラットフォームです。Courseraでは、世界トップレベルの大学や企業のコンテンツや資格を簡単に提供することができ、役割ベースの学習でスキル開発を促進し、6,000万人以上の学習者のスキルの習熟度をトラッキングしてベンチマークすることができます。

## なぜCourseraで学ぶのか？

Courseraで学習すると、以下のようなメリットがあります。

- ✓ 現在の職務で活躍するための新しいスキルを学ぶことができます。夢の職業に就くための準備をすることができます。
- ✓ 教育を更新して、競争力を維持する。様々なトピックについての知識を深めることができます。
- ✓ 200以上の大学と30以上の業界パートナーが提供するコンテンツにアクセスできます。
- ✓ 世界中の6,200万人以上の学習者が参加するコミュニティの一員になれます。

# 団体一括申込 学習プログラム



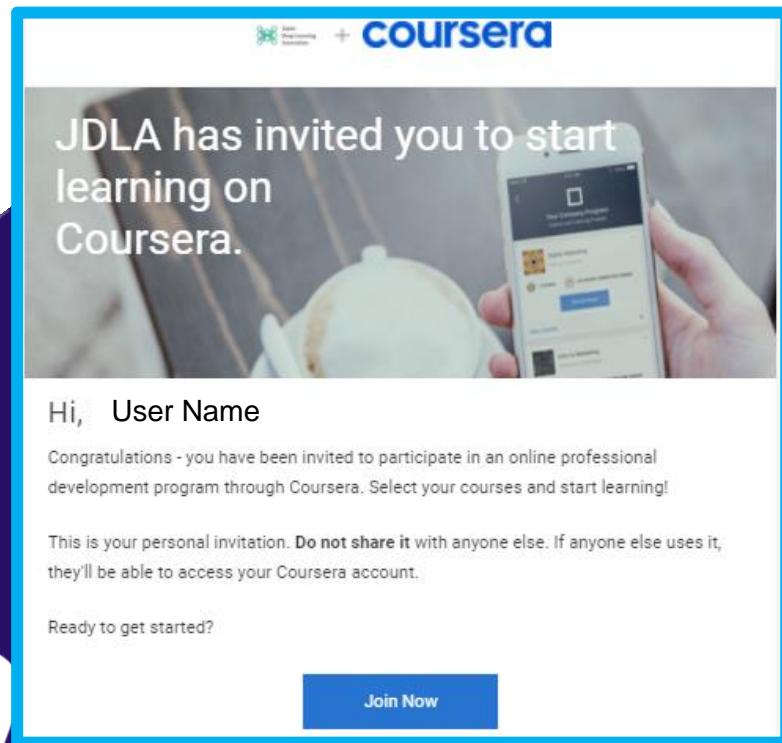
# 団体申込済みの 学習プログラムに 参加する

Courseraの組織の学習プログラムに参加するには、2つの異なる方法があります。

- ✓ **JDLA+Coursera**からの招待メールに記載されている「**Join Now**」のリンクをクリックする

または

- ✓ プログラムのURL（所属組織の管理者が共有）をクリックし、招待状に記載されている公式メールアドレスを使ってCourseraにサインインする。



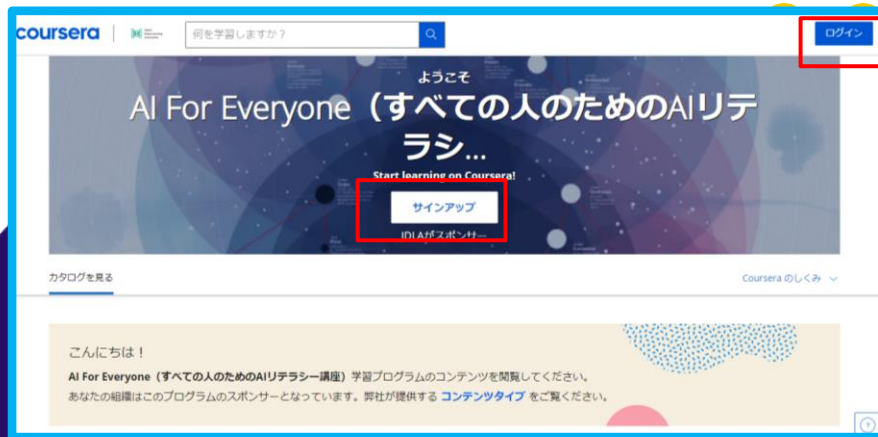
★ 注：これは、[coursera.org](https://coursera.org)にアクセスして新規ユーザーとしてサインアップすることとは異なりますのでご注意ください。これを行うと、団体お申込みされた学習プログラムではなく、Courseraの消費者向けサイトを利用していることになり、団体申込・修了証付きコースとは異なる一般向け申込となります。

# 団体申込済みの 学習プログラムに 参加する

「Join Now」またはプログラムのURLをクリックすると、所属する組織の学習プログラムに移動します。

参加するためには、まずCourseraプラットフォームにログインする必要があります。

そのためには、「サインアップ」または右上の「ログイン」ボタンをクリックしてください。



★ 注：このプログラムに招待されたのと同じメールアドレスで、すでにCourseraにログインしている場合は、「プログラムに参加」ボタンが直接表示されますので、ご注意ください。

# アカウントの作成

Join for Free」をクリックすると、Welcome to Courseraページが表示され、アカウント設定のための2つのオプションがあります。

A. 既存のCourseraアカウントをお持ちでない方は、“私は新規のCourseraユーザーです”を選択してください。

B. 既存のCourseraアカウントを持っている場合（招待されたメールと同じメールでも、別の個人メールでも可）、“私は既にCourseraユーザーです”を選択します。これは、あなたの過去/未来の成果や進捗状況をすべて1つにまとめるために重要です。

ようこそ  
coursera

## プログラム開始

JDLA 学習プログラムへの参加に招待されています kate.maria.takahashi@gmail.comより

☒ 私は新規のCourseraユーザーです

☐ 私はすでにCourseraユーザーです  
Courseraの成果を1か所でまとめて保存できます。

続ける

このオプションは、初めてプログラムに参加しようとしたときのみ表示されますので、既存のアカウントをお持ちの方は必ず選択してください。

このステップを経て、既存のCourseraアカウントを統合するためのサポートが必要な場合は、Learner Help Centerにアクセスして、Courseraサポートエージェントとのチャットを開始することでサポートを受けることができます。

★ 注 - 以前にプログラムリンクにアクセスしたことがある場合は、「Welcome to Coursera」ページは表示されず、学習プログラムにアクセスするためのアカウントでログインするか、新しいアカウントでサインアップするためのポップアップが直接表示されますので、ご注意ください。

# アカウントの作成

**A：“私は新規のCourseraユーザーです”を選択すると、最初の画面で既存のユーザー名とパスワードの入力が求められます。入力が完了すると、既存のアカウントが新しいメールにリンクされます。**

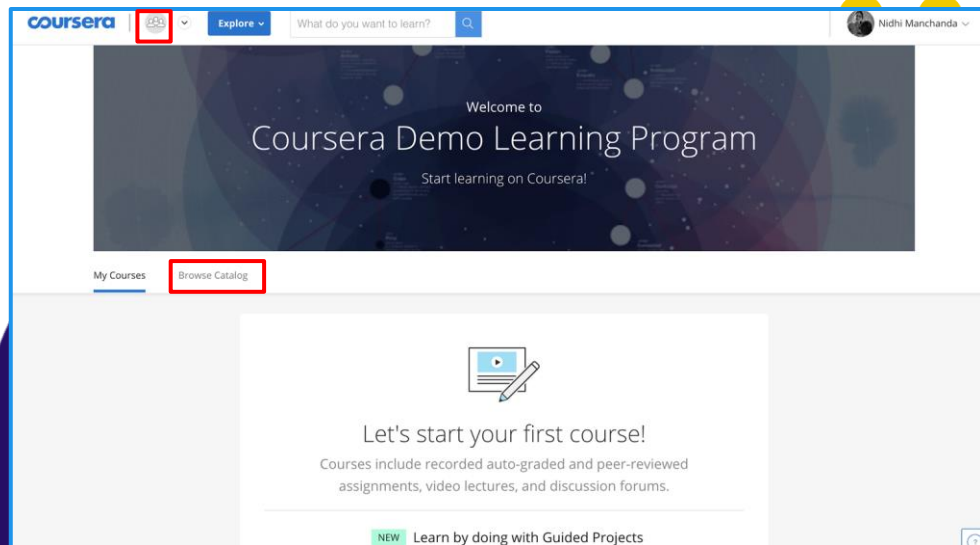
**B：“私は既にCourseraユーザーです”を選択すると、2つ目の画面が表示され、新しいアカウントのパスワードを作成するよう求められます。**

# コースに登録して学習を始める

アカウントを作成すると、学習プログラムのページが表示され、次の2つのタブが表示されます。

1. マイコース - 最初のコースに登録すると、ここに表示されるようになります。
2. カタログを見る - 組織が推奨するコースを見ることができます。

あなたの組織の  
ロゴがここに表  
示されます。



★ 注：最初のコースに登録して学習を開始する方法については、次のセクションを参照してください。




# コースの受講開始



# 自分のコースに行く

コースを登録すると、プログラムのホームページの「マイコース」タブの下に表示されます。右側の「再開」または「プレビュー」をクリックすると、コースに入ることができます。

また、プログラムページの「カタログ」タブからもコースに入ることができます。クラススタイルに移動してクリックし、「Go to Course」をクリックしてください。



The screenshot shows the 'My Courses' tab selected. Under 'MY COURSES', there is a card for 'The Science of Well-Being' by Yale University. It includes a progress bar labeled 'PROGRESS' and a 'Resume' button. Below the card, a message states: 'You can finish this time. You've already completed 74% of your course! Reset your deadlines so you can finish the rest!' with a 'Reset my deadlines' button.

This is a small thumbnail card for the course 'The Science of Well-Being' by Yale University. It features the Yale logo, a photo of the instructor, and the word 'COURSE' at the bottom.

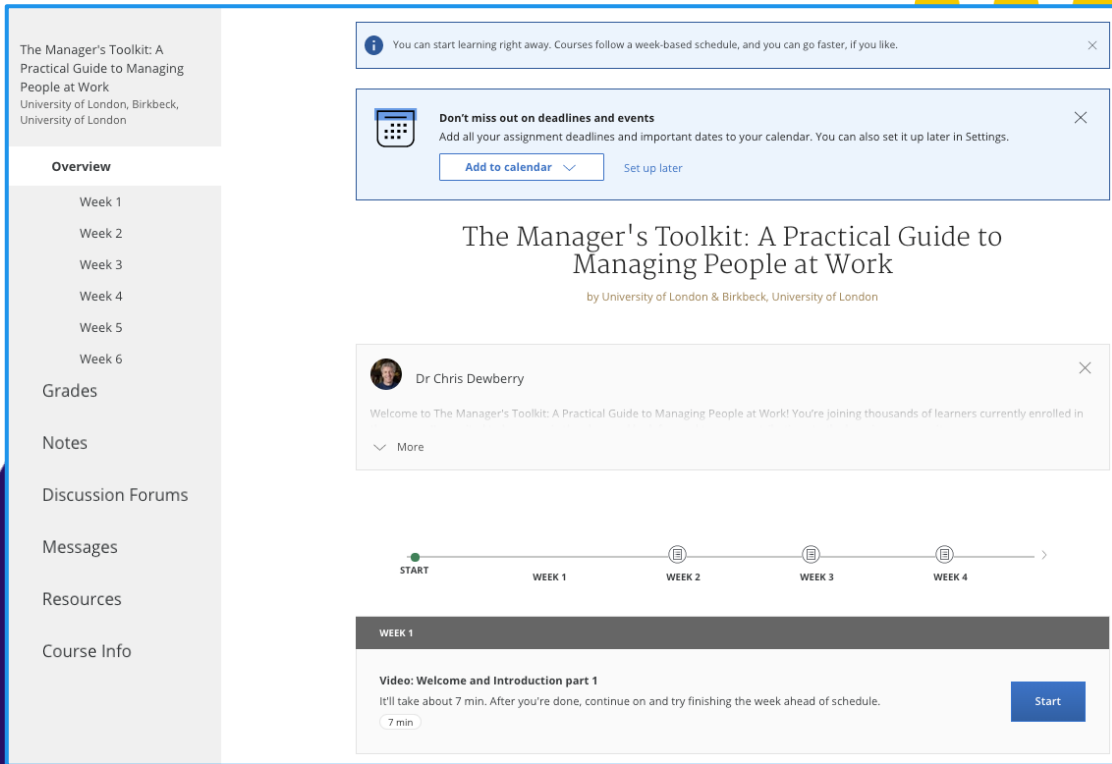
This is a detailed preview of the course 'The Science of Well-Being'. It shows a 4.9 star rating from 2,701 ratings, the Yale logo, and a 'Go to Course' button. There is also a 'Save for Later' option and a note 'Paid for by your organization'.

# 教材にアクセスする

コースに登録すると、コースページが表示されます。左のナビゲーションバーにはコースが週ごとに分かれて表示され、右のフィールドには課題、ビデオ、リーディングへのリンクが表示されます。

「開始」をクリックすると、コースの最初のモジュールにアクセスできます。

「再開」をクリックすると、前回終了したところからコースに戻ることができます。



The Manager's Toolkit: A Practical Guide to Managing People at Work  
University of London, Birkbeck, University of London

**Overview**

- Week 1
- Week 2
- Week 3
- Week 4
- Week 5
- Week 6

Grades

Notes

Discussion Forums

Messages

Resources

Course Info

You can start learning right away. Courses follow a week-based schedule, and you can go faster, if you like.

**Don't miss out on deadlines and events**  
Add all your assignment deadlines and important dates to your calendar. You can also set it up later in Settings.  
[Add to calendar](#) [Set up later](#)

## The Manager's Toolkit: A Practical Guide to Managing People at Work

by University of London & Birkbeck, University of London

**Dr Chris Dewberry**

Welcome to The Manager's Toolkit: A Practical Guide to Managing People at Work! You're joining thousands of learners currently enrolled in

More

START WEEK 1 WEEK 2 WEEK 3 WEEK 4

**WEEK 1**

**Video: Welcome and Introduction part 1**  
It'll take about 7 min. After you're done, continue on and try finishing the week ahead of schedule.  
7 min [Start](#)

# コースの進捗状況を確認する

すべてのコースページにはタイムラインがあり、コースの進捗状況を簡単に確認することができます。自分が何を完了し、次に何をしなければならないかを確認することができます。

「再開」ボタンを押すと、ビデオを見ている途中であっても、最後に中断した場所に戻ることができます。

Welcome to Initiating and Planning Projects! We hope you will have a valuable learning experience as you make your way

▼ More

START 07/31 WEEK 1 WEEK 2 WEEK 3 WEEK 4 >

WEEK 3 Video: 3.3 Case Study  
You're doing great! Pick up where you left off and you'll be done in no time.  
2 min [Resume](#)

✓ WEEK 1 ✓ WEEK 2

WEEK 3 Estimated time: 53 min ^

Get to Know your Stakeholders

Videos 13 min left  
Readings 20 min left

REQUIRED  
★ Quiz  
Module 3 Quiz  
20 min

GRADE DUE  
Aug 20

🔍

# デッドラインのリセット

期限のリセット。開始日/期限日は軌道修正のために提案されていますが、忙しくなった場合はリセットすることができます（リセットするように促されます）。

リセットするには、以下のいずれかの方法で「Reset Deadlines」オプションをクリックしてください：1) In-courseページ  
2) プログラムのホームページ

3) コースからの退会：このオプションは、**登録後14日以内**にのみ利用可能です。コースを続けるつもりがない場合、特に登録制限がある場合は、この期間内に登録解除を行ってください。

Bayesian Statistics: Techniques and Models  
University of California, Santa Cruz

Overview

Week 1

Week 2

It looks like you missed some important deadlines. Reset your deadlines and get started today.

Reset my deadlines

Don't miss out on deadlines and events  
Add all your assignment deadlines and important dates to your calendar. You can also set it up later in Settings.

Add to calendar Set up later

COURSE

Bayesian Statistics: Techniques and Models

Overdue

It looks like you missed some important deadlines. Reset your deadlines and get started today.

Go To Course

Reset Deadlines

UNIVERSITY OF CALIFORNIA, SANTA CRUZ

GUIDED PROJECT

Rate Guided Project

Unenroll

Go To Guided Project

Project: Curation for Enterprise

In Progress

COURSE - SKILLS TRANSFORMATION

Click on the three dots on the course card to see this option

# 成績や完了した課題を管理する

「成績」タブでは、以下のことができます。

- ✓ コース内のすべての小テストと課題を見ることができます。
- ✓ どの課題が期限切れまたは延滞しているかを確認します。
- ✓ 採点された小テストや完了した課題を確認する。
- ✓ スコアを改善する必要がある場合や、初回に合格できなかった場合は、このページから小テストや課題を再受験することができます。

Overview

**Grades**

Notes

Discussion Forums

Messages

Resources

Course Info



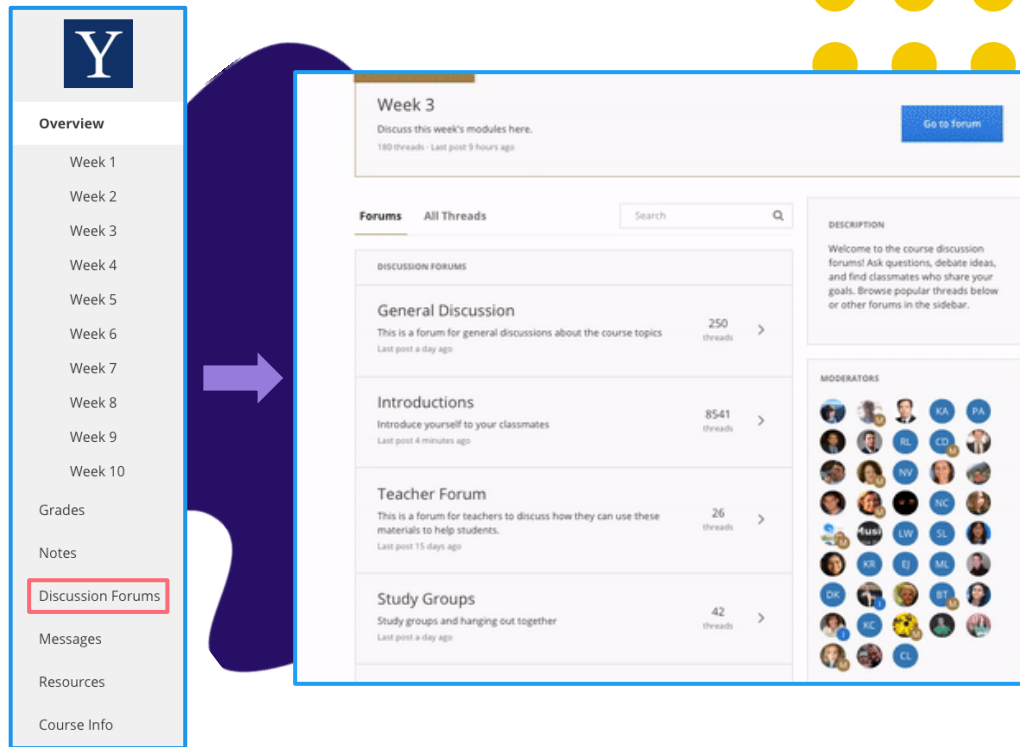
There is 1 assignment due this week or overdue.

Item	Status	Due	Weight	Grade
Week 2 Quiz Quiz	Passed	Aug 11 11:59 PM PDT	10%	83.33%
Week 3 Quiz Quiz	Passed	Aug 18 11:59 PM PDT	10%	85.71%
Week 4 Quiz Quiz	Passed	Aug 25 11:59 PM PDT	10%	100%
Week 5 Quiz Quiz	--	Sep 1 11:59 PM PDT	10%	--
Week 6 Quiz Quiz	--	Sep 8 11:59 PM PDT	10%	--
<b>Reflect on the Rewirement Challenge</b> Submit your assignment and review 2 peers' assignments to get your grade.			50%	--
Submit your assignment	--	Oct 6 11:59 PM PDT		
Review 2 peers' assignments.	--	Oct 9 11:59 PM PDT		

# コースのディスカッションフォーラム

コースのディスカッションフォーラムでは、課題に対するフィードバックを交換したり、アイデアを話し合ったりして、新しいコンセプトやベストプラクティスを習得するために協力し合うことができます。

ディスカッションフォーラムは、コースページの左側のメニューからアクセスできます。これらはほとんどのコースで利用できます。



**Y**

**Overview**

- Week 1
- Week 2
- Week 3
- Week 4
- Week 5
- Week 6
- Week 7
- Week 8
- Week 9
- Week 10

Grades

Notes

**Discussion Forums**

Messages

Resources

Course Info

**Week 3**

Discuss this week's modules here.  
180 threads · Last post 9 hours ago

[Go to forum](#)

**Forums** All Threads

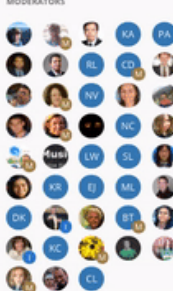
**DISCUSSION FORUMS**

<b>General Discussion</b> This is a forum for general discussions about the course topics Last post a day ago	250 threads	>
<b>Introductions</b> Introduce yourself to your classmates Last post 4 minutes ago	8541 threads	>
<b>Teacher Forum</b> This is a forum for teachers to discuss how they can use these materials to help students. Last post 15 days ago	26 threads	>
<b>Study Groups</b> Study groups and hanging out together Last post a day ago	42 threads	>

**DESCRIPTION**

Welcome to the course discussion forums! Ask questions, debate ideas, and find classmates who share your goals. Browse popular threads below or other forums in the sidebar.

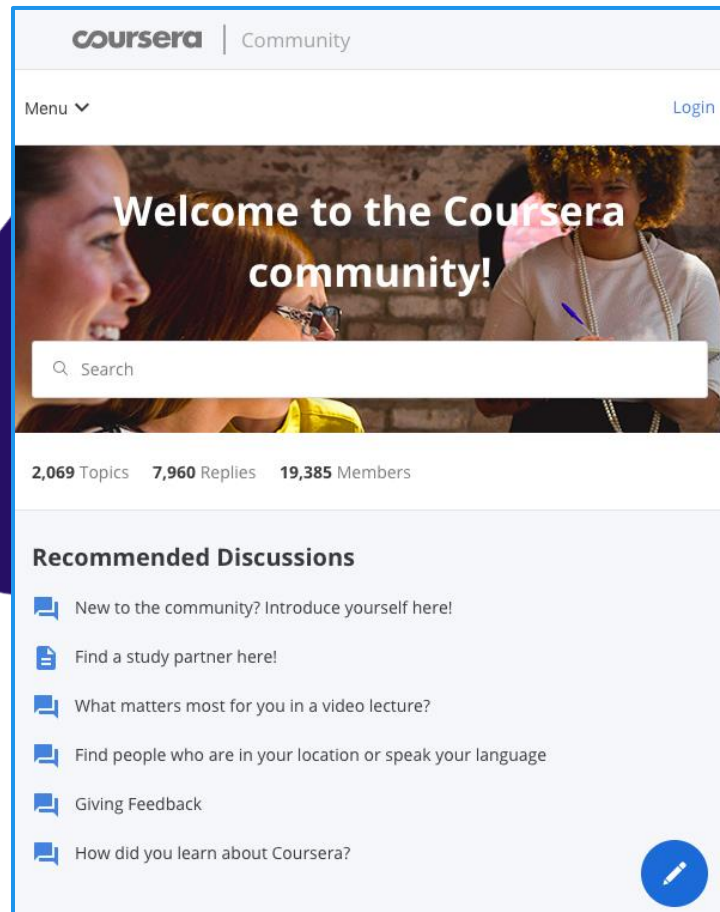
**MODERATORS**



# Coursera コミュニティでコース以外のこともつながる

Coursera アカウントにログインした状態で [www.coursera.community](https://www.coursera.community) にアクセスします。右上の「Login」をクリックすると、スタートできます。

- ✓ コミュニティでは、以下のことができます。
- ✓ 興味のあるトピックをより深く掘り下げる
- ✓ 質問をして答える
- ✓ Courseraを利用して個人的にも仕事上でも成長している人と出会う
- ✓ 学習のヒントを得る、共有する
- ✓ オンラインイベントに参加する





# Courseraのインタラクティブな機能を使ってビデオセグメントを見つけることができます

検索可能なトランスクリプト  
各ビデオの完全なトランスクリプトをクリックすると、ビデオの該当箇所にジャンプします。特定のレッスンコンセプトを探している場合は、トランスクリプトを検索することができます。

The screenshot shows the Coursera course interface for 'Introduction to Structured Query Language (SQL)'. The main content area displays a video titled 'Welcome to the Course' with a duration of 3:10. The video player includes a progress bar, volume control, and a 'Save Note' button. Below the video, there is a language selection dropdown set to 'English' and a 'Help Us Translate' link. The left sidebar lists 'Course materials' under 'Lecture Materials', including videos for 'Welcome to the Course', 'Installing MAMP on a Macintosh', 'Installing MAMP on Windows 10', and 'Installing XAMPP on Windows 10', as well as a 'Reading' for 'Installing LAMP On Linux'. The right sidebar shows a 'Notes' section with a 'Save Note' button and a 'All notes' link. A blue line connects the 'Save Note' button in the video player to a callout box labeled 'C'.

A

Fully interactive transcripts that correspond to the video timestamps

B

Change language of the subtitles

C

Download videos for offline viewing

D

Change video playback speed

E

Your saved notes will be stored here

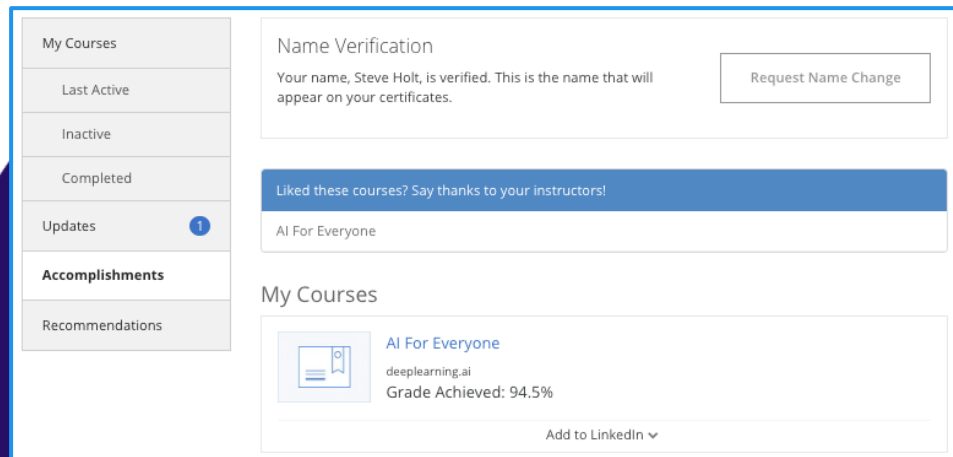
# 修了証の発行と共有



# 修了証のアクセスと共有

修了証には、右上のドロップダウンから「業績」のオプションでアクセスでき、自分の名前が表示されます。

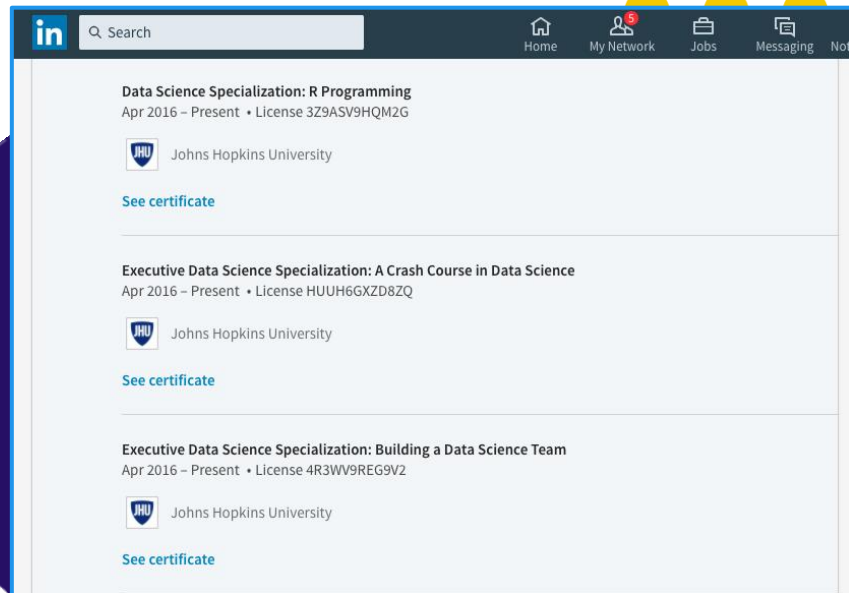
ここでは、修了証の閲覧やダウンロードのほか、LinkedInで直接共有することもできます。



The screenshot shows the LinkedIn 'My Courses' page. On the left, a sidebar menu lists 'My Courses', 'Last Active', 'Inactive', 'Completed', 'Updates' (with a notification icon), 'Accomplishments' (selected), and 'Recommendations'. The main content area is divided into three sections: 'Name Verification' (confirming the name 'Steve Holt'), 'Liked these courses? Say thanks to your instructors!' (showing 'AI For Everyone'), and 'My Courses' (showing 'AI For Everyone' by deeplearning.ai with a grade of 94.5% and an 'Add to LinkedIn' button).

# Courseraの証明書は LinkedInで2番 目に人気のある 証明書です

Courseraの証明書は、  
LinkedInで2番目に人気のある  
クレデンシャルです。  
コースを修了すると、証明書を  
LinkedInにアップロード  
することができ、プロフィール  
に表示されます。



# サポート一覧



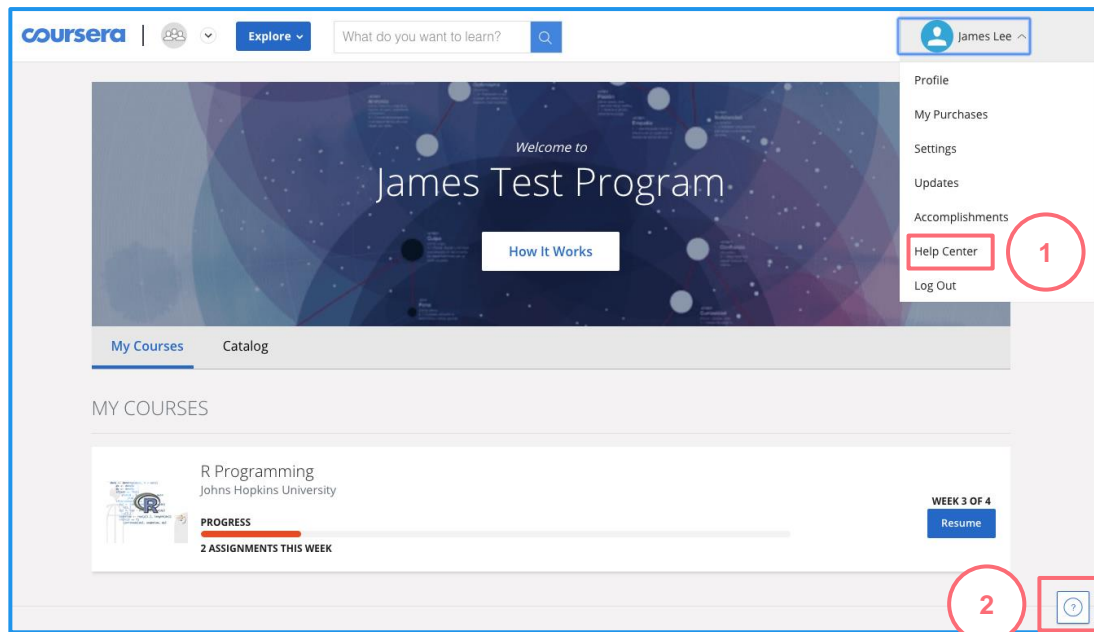
# 学習者サポート

24時間365日、サポートチームがチャットやメールでサポートします。

Learner Help Center（学習者ヘルプセンター）でサポートを提供しています。ヘルプセンターでは、Courseraの仕組みを学び、特定の質問や問題に対する回答を得ることができます。

ヘルプセンターへのアクセスは以下の通りです。

- 1) お客様のCourseraアカウントのトップメニュー
- 2) プログラムホームページおよびコース内ページの下部

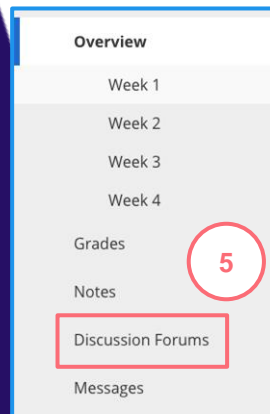
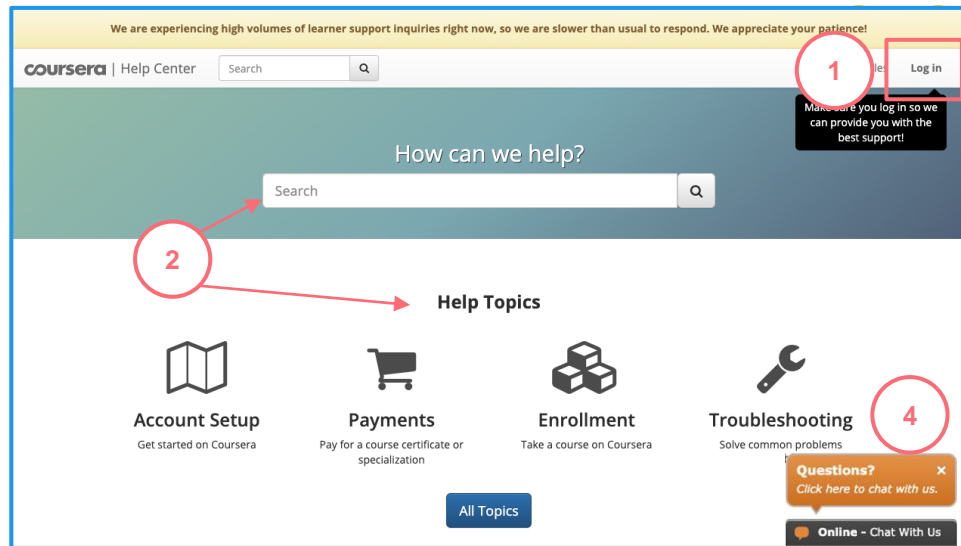


# 学習者サポート

ヘルプセンターに入ったら、以下の手順でサポートを受けることができます。

Log In "をクリックします。  
ヘルプトピックを閲覧するか、検索バーを使用して回答を見つけます。  
エンタープライズヘルプセクションを見る  
さらにサポートが必要な場合は、ページの右下にあるチャットウィンドウをご利用ください。

注：コースの特定の内容に関する質問や課題のヘルプについては、5) ディスカッションフォーラム（コースからアクセス可能）にアクセスして、仲間の既存の投稿を確認したり、新しい投稿をしてください。



# Additional Support

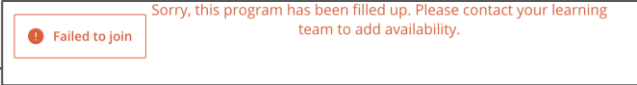
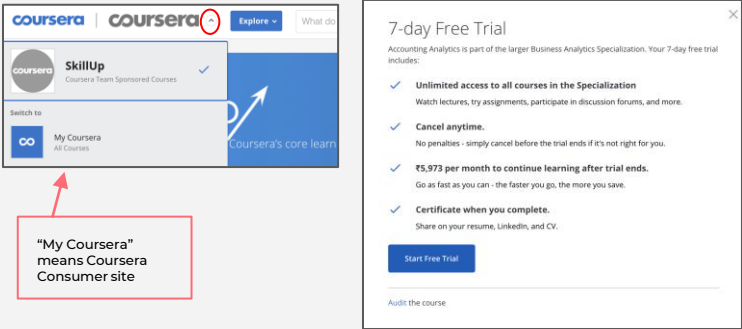

この表を参考にして、誰にサポートを求めればいいのかを考えてみてください。

Issue Type	Go to Coursera Support if...	Go to your Coursera Program Admin if...
Accepting Invitation	<ul style="list-style-type: none"> <li>今すぐ参加」をクリックしても何も起こらないか、エラーが発生する。</li> </ul>	<ul style="list-style-type: none"> <li>招待状が管理者によって削除されたか、組織の契約が終了した（招待状が無効になった）と思われる。この場合、「参加に失敗しました」というエラーが表示されます。これは、お客様の組織が購入したライセンスの上限に達したか、お客様の招待が管理者によって削除されたかのいずれかです。</li> </ul>
Enrollment	<ul style="list-style-type: none"> <li>ラーニングプログラムに含まれていないコースや、組織の登録限度額に達した後支払いをしたいのですが。</li> <li>コースの登録を解除したい（14日以内または14日以外）。</li> <li>コースの受講期間について質問があるのですが。</li> </ul>	<ul style="list-style-type: none"> <li>希望のコースが学習プログラムに含まれていないために登録できない、または「あなたはまだX学習プログラムにアクセスできません」というメッセージが表示された場合。しかし、Courseraが提供するすべてのものを閲覧することはできます。"というメッセージが表示された場合。</li> <li>お客様の組織の購読期間が終了しているため、コースに登録できません。</li> <li>追加のコースを無料で登録したい。</li> <li>プログラムから削除されたい、またはもうCourseraを利用したくないと思っています。</li> <li>もっと多くのコースを受講したいが、登録数の上限に達してしまった。</li> <li>受講可能なコース数について質問がある。</li> <li>もっと時間をかけてコースを受講したい</li> </ul>
Courses & Content	<ul style="list-style-type: none"> <li>コースやスペシャライゼーションの仕組みについて質問がある。</li> <li>ビデオが壊れていたり、コンテンツが欠けていたり、コースの内容が不正確だったりする場合。</li> </ul>	<ul style="list-style-type: none"> <li>コースが自分の組織での仕事とどのように関連しているのか疑問がある。</li> <li>自分のキャリアに合わせて、どのコースを最初に受講すべきか迷っている方。</li> <li>My Courseraの「Recommendations」タブを利用して、受講すべきコースを推薦してもらいたい。</li> </ul>
Accomplishments	<ul style="list-style-type: none"> <li>証明書のトラブルシューティングの問題がある。</li> </ul>	<ul style="list-style-type: none"> <li>学習の進捗状況が組織に報告されることについて質問がある。</li> <li>Courseraのコースを受講した場合、大学でどのように単位が割り当てられるかについて質問がある場合</li> </ul>



# Additional Support

## What do these messages mean?

Issue Type	Messages	Reasons and Solutions
組織学習プログラムへの登録		<ul style="list-style-type: none"> <li>購入したライセンスの上限に達したため、学習者が参加できなくなった場合</li> </ul>
受講料のお支払いについて		<ul style="list-style-type: none"> <li>証明書を取得するためにコース料金の支払いを求められる画面が表示されている場合、以下の理由が考えられます。組織の学習プログラムの一環としてではなく、直接Courseraサイトにアクセスしている。お客様のアカウントの左上にあるトグルをクリックしてください。My Coursera」と表示されている場合は、非エンタープライズプラットフォームを利用していることを意味します。必ずご自身の組織のプログラムリンクを使ってプラットフォームにアクセスしてください。これを確認した後、以下の理由に進みます。このコースはCoursera Enterpriseに含まれていません。利用できないコースについてはこちらをご覧ください。コースが上記のリストに含まれていないにもかかわらず、支払いが求められている場合は、お客様の組織の管理者がコースを学習プログラムに追加しないことを決定したことを意味していますので、コースが追加されるように管理者に連絡してください。</li> </ul>
コースの証明書を取得する		<ul style="list-style-type: none"> <li>コースを修了したのに、証明書が発行されません。コースページにこのような表示がされている場合は、修了証を受け取るためにはアカウントの認証が必要であることを意味しています。</li> <li>Courseraの一部のコースでは、受講者の名前の確認のみが必要となります。</li> <li>コースによっては身分証明書の確認が必要な場合があり、その場合は有効な身分証明書のアップロードが求められます。</li> </ul>

**Have fun learning!**

